

Omakannan käyttöohje

Kela, Kanta-palvelut

13.7.2022

Muutoshistoria

Versio	Muutos	Tekijä	PVM
1.0	Omakannan käyttöohje	Kanta-palvelut	8.2.2019
2.0	Omakannan käyttöohjeen uudistus	Kanta-palvelut	13.7.2022

Sisällys

Muutoshistoria	1
1 Yleistä.....	4
1.1 Mikä Omakanta on?	4
1.2 Kuka voi käyttää Omakantaa?	4
2 Omakantaan kirjautuminen	5
3 Navigointi Omakannassa	5
3.1 Navigointi mobiililaitteella	6
4 Reseptit	8
4.1 Reseptien tulostaminen	9
4.2 Reseptin uusiminen	9
5 Terveystiedot.....	11
5.1 Diagnoosit	13
5.2 Kriittiset riskitiedot	14
5.3 Kuvantamistutkimukset	14
5.4 Laboratoriotutkimukset.....	16
5.5 Lähetteet	18
5.6 Mittaukset.....	18
5.7 Rokotukset	18
5.8 Suun terveydenhuolto	20
5.9 Terveys- ja hoitosuunnitelma	20
5.10 Terveystietojen luovutukset	20
5.11 Todistukset ja lausunnot	22
5.12 Toimenpiteet	22
6 Hyvinvointitiedot	22
7 Tietojen käytön hallinta	23
7.1 Kanta-informointi.....	23
7.2 Potilastietojen luovutuslupa	24

7.3	Suostumus reseptitietojen luovuttamiseen toisille Euroopan maille	25
7.4	Reseptitietojen luovutuskielto	25
7.5	Potilastietojen luovutuskielto	28
8	Elinluovutustahto	29
9	Hoitotahto	30
10	Koronatodistus	31
11	Puolesta asiointi	32
11.1	Alaikäisen puolesta asiointi	33
11.2	Täysi-ikäisen puolesta asiointi	34
12	Alaikäinen Omakannan käyttäjänä	35
13	Ongelmatilanteissa toimiminen	36
13.1	Mitä tehdä, jos kirjautuminen ei onnistu?	36
13.2	Mitä tehdä, jos koronatodistus ei muodostu Omakannassa?	37
13.3	Miksi resepti- tai terveystietojani ei näy Omakannassa?	37
13.4	Mitä tehdä, jos reseptin uusimispyynnön lähettäminen ei onnistu?	37

1 Yleistä

Tämä ohje on tarkoitettu Omakannan käyttäjille. Ohjeeseen on koottu yleistä tietoa Omakannasta sekä sen toiminnoista.

Omakannan toimintoihin voit tutustua myös [Omakannan verkkokoulussa](#). Omakannan verkkokoulu tarjoaa hyödyllistä tietoa ja vinkkejä sekä lyhyitä opastevideoita Omakannan käytöstä.

1.1 Mikä Omakanta on?

Omakanta on kansalaisten verkkopalvelu, joka näyttää terveydenhuollon kirjaamia tietoja potilaasta ja hänen lääkityksestään. Kun asioit terveydenhuollossa, tietosi tallennetaan potilastietojärjestelmään, josta ne siirtyvät kansalliseen tietovarantoon Kantaan. Tietosi näkyvät Omakannassa niin kuin ne on terveydenhuollossa kirjattu.

Omakannassa voit

- selata resepti- ja terveystietojasi
- pyytää reseptin uusimista
- hallinnoida elinluovutus- ja hoitotahtoasi
- tarkistaa, minne terveystietojasi on luovutettu
- hallinnoida suostumuksiasi ja kieltojasi ja kuitata informaation
- asioida toisen puolesta
- selata tallentamiasi hyvinvointitietoja.

[Lue lisää Omakannasta.](#)

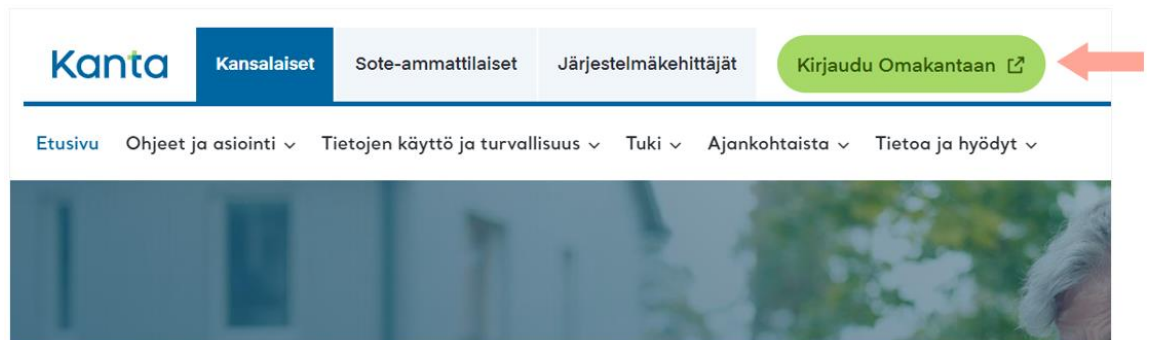
1.2 Kuka voi käyttää Omakantaa?

Omakantaan pääsevät kaikki, joilla on suomalainen henkilötunnus ja sähköistä tunnistautumista varten tarkoitettu tunnistautumisväline. Myös alaikäiset voivat asioida itse Omakannassa, jos heillä on kirjautumiseen tarvittavat sähköiset tunnistautumisvälineet.

Omakannassa voit myös asioida toisen henkilön puolesta. Puolesta asiointi perustuu huoltajuuteen, tiedonsaantioikeuteen tai Suomi.fi-palvelussa annettavaan valtuutukseen. Omakanta tarkistaa automaattisesti oikeutesi asioida toisen henkilön puolesta Suomi.fi-palvelusta. [Lue lisää puolesta asioinnista.](#)

2 Omakantaan kirjautuminen

Omakantaan kirjaudutaan osoitteesta www.kanta.fi. Sivun oikeassa ylä laidassa on vihreä Kirjaudu Omakantaan -painike, jota painamalla pääset tunnistautumaan palveluun.



Kuva 1 Omakannan kirjautumispainike kanta.fi-sivulla.

Tämän jälkeen sinut ohjataan Suomi.fi-tunnistuspalveluun, josta pääset valitsemaan haluamasi tunnistutavan. Tunnistaminen tapahtuu verkkopankkitunnuksilla, varmennekortilla tai mobiilivarmenteella.

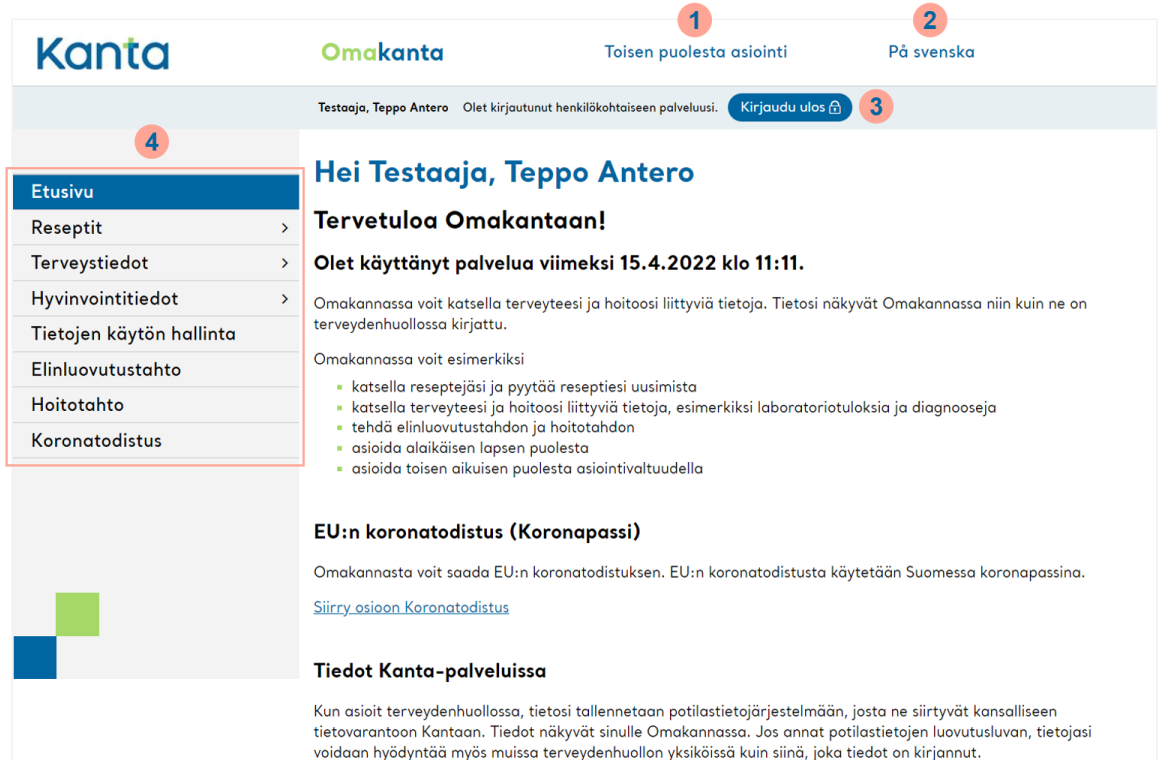
Tunnistaudu haluamallasi tavalla, esimerkiksi verkkopankkitunnuksilla. Valitse tunnistautumisen jälkeen "Jatka palveluun" -painike, jolloin pääset Omakannan etusivulle.

Mikäli Omakanta tarjoaa kirjautumisen yhteydessä Kanta-informointia, saat siinä tietoa Kanta-palveluista ja tietojesi käytöstä. Kun merkitset informoinnin vastaanotetuksi, voit aloittaa asioinnin klikkaamalla "Jatka Omakantaan" -painiketta. Omakannan käyttäminen edellyttää Kanta-informoinnin kuittaamista vastaanotetuksi. [Lue lisää Kanta-informoinnista.](#)

Kun lopetat palvelun käytön, muistathan kirjautua aina ulos Omakannasta. Tyhjennä myös selaimesi sivuhistoria ja välimuisti sekä sulje kaikki avoimet selainikkunat. Näin varmistat, etteivät samaa tietokonetta myöhemmin käyttävät pääse näkemään tietojasi. [Lue ohjeet siitä, miten asioit turvallisesti Omakannassa.](#)

3 Navigointi Omakannassa

Tunnistamisen jälkeen palvelun käyttö alkaa Etusivulta, jossa kerrotaan yleisesti Omakanta-palvelun toiminnasta. Etusivulta voit siirtyä muun muassa selaamaan reseptejä ja terveystietoja sekä hallinnoida kieltoja sekä elinluovutus- ja hoitotahtoa.



Kuva 2 Omakannan Etusivu-näkymä

Omakannan etusivun yläosasta löydät linkin toisen puolesta asiointiin (kuvassa kohta 1). Sitä kautta voit katsoa alle 18-vuotiaan huollettavasi tietoja tai asioida toisen henkilön puolesta Suomi.fi-valtuuksilla.

Sivun yläosassa sijaitsee myös linkki kielen vaihtamiseen (2). Asiointikielen voit vaihtaa painikkeesta "På svenska" tai "Suomeksi".

Painike uloskirjautumista varten löytyy myös sivun oikeasta ylälaidasta (3).

Etusivun vasemmassa reunassa sijaitsee Omakannan valikko (4), jonka kautta pääset navigoimaan omiin resepti- ja terveystietoihisi sekä muihin Omakannan osioihin.

Voit käyttää Omakantaa myös älypuhelimellasi. Seuraavassa kappaleessa käydään läpi mobiililaitteella navigointia tarkemmin.

3.1 Navigointi mobiililaitteella

Omakantaa voit käyttää myös mobiililaitteellasi. Pienellä näytöllä valikko on hieman erilainen.



Kuva 3 Omakannan Etusivu-näkymä mobiililaitteella

Omakannan etusivun vasemmassa yläkulmassa olevasta valikkopainikkeesta avaat päävalikon näytön yläosaan (kuvassa kohta 1). Voit myös sulkea päävalikon samaa painiketta napsauttamalla (2).

Etusivun oikeassa yläosassa sijaitsee myös painike uloskirjautumiselle. Voit kirjautua ulos Omakannasta painamalla Kirjaudu ulos -painiketta (3).

Kun Omakannan päävalikko on avattu, sen otsikoista pääset navigoimaan esimerkiksi omiin resepti- ja terveystietoihisi. Osalla valikon sivuista on alasivuja, joiden omat alavalikot avautuvat osion nimen vieressä olevaa nuolta napsauttamalla (4).

Valikosta pääset myös asioimaan toisen henkilön puolesta (5) tai vaihtamaan asiointikielen (6).

4 Reseptit

Omakannan Reseptit-sivulla voit selata reseptejäsi ja tulostaa niistä yhteenvedon. Omakanta näyttää kaikki reseptit, jotka on tallennettu Reseptikeskukseen ja joita ei ole mitätöity terveydenhuollossa hoidollisesta tai teknisestä syystä.

Reseptilistalla näytetään kerralla automaattisesti 20 reseptin tiedot. On siis hyvä huomioida, että sivuja voi tulla selattavaksi useampia. Reseptit-sivulla voit myös hakea ja suodattaa reseptejäsi erilaisin hakuehdoin (alla olevassa kuvassa kohta 1). Voit valita, näytetäänkö reseptit

- tietyltä ajalta
- joista on tehty uusimispyyntö (uusimisen tilanne)
- joissa on lääkettä saamatta
- jotka ovat voimassa enää alle 2 kk.

Suodatus tapahtuu, kun painat lopuksi "Hae" painiketta (kuvassa kohta 2).

Kanta Omakanta Toisen puolesta asiointi Pä svenska

Testaaja, Teppo Antero Olet kirjautunut henkilökohtaiseen palveluusi. [Kirjaudu ulos](#)

Etusivu > Reseptit

Reseptit

Voit valita, mitä reseptejä haluat katsella. Reseptit ovat voimassa 2 vuotta, ellei voimassaoloaikaa ole erikseen rajattu. Tarkemmat tiedot reseptistä näet valitsemalla määräyspäivän.

☒ Reseptit ajalta 14.2.2020 - 14.6.2022

☐ Reseptit, joista on tehty uusimispyyntö (uusimisen tilanne)

☐ Reseptit, joissa on lääkettä saamatta

☐ Reseptit, jotka ovat voimassa enää alle 2 kuukautta

Hae

[Reseptien uusiminen](#)

[Reseptien tulostaminen >](#)

Määräys- päivä	Lääke	Määrätty määrä	Lääkettä saamatta	Resepti voimassa saakka
17.2.2022	RENITEC COMP 20/12,5 mg tabletti	400fol	3X98 fol	17.2.2024
17.2.2022	RENITEC COMP 20/12,5 mg tabletti	400fol	3X98 fol	17.2.2024

Kuva 4 Näkymä Reseptit-sivulta

Valitsemalla reseptin määräyspäivän (kuvassa kohta 3) pääset katselemaan yksittäisen reseptin tarkempia tietoja. Omakanta avaa näytölle reseptin ja sen lääkeostojen tarkemmat

tiedot sekä linkin reseptitietojen luovutuksiin. Voit selata valitun reseptin tietojen luovutuksia valitsemalla linkin "Tietojen luovutukset".

4.1 Reseptien tulostaminen

Omakannasta voit tulostaa reseptien tiedot joko yhteenvetona tai reseptilistana. Pääset reseptien tulostamiseen Reseptit-osiosta ja painamalla reseptilistan yläpuolella olevaa "Reseptien tulostaminen" -linkkiä.

Yhteenveto on sama listaus jonka apteekki voi tulostaa. Se sisältää tarkat tiedot reseptistä ja siinä on mukana myös reseptin noutamisessa tarvittava viivakoodi. Yhteenvetoon voit valita haluamasi reseptit reseptilistasta. Painamalla "Tulosta yhteenveto", yhteenvetodon pdf-tiedosto avautuu uuteen välilehteen.

Voit tulostaa Omakannasta myös oman reseptilistasi valitsemalla haluamasi reseptit reseptilistalta ja painamalla tämän jälkeen "Tulosta oma reseptilista". Omakannasta tulostettava reseptilistaus on suppeampi tuloste, eikä sitä voi käyttää lääkkeen ostamiseen apteekissa eikä todistuksena lääkkeistä matkustaessasi ulkomaille.

4.2 Reseptin uusiminen

Mikäli resepti on uusittavissa, voit siirtyä lähettämään reseptin uusimispyynnön Reseptit-sivulla olevasta linkistä "Reseptin uusiminen" (kuvassa kohta 1).

Kanta Omakanta Toisen puolesta asiointi Pä svenska

Testaaja, Teppo Antero Olet kirjautunut henkilökohtaiseen palveluusi. Kirjautuu ulos

Etusivu > Reseptit > Reseptien uusiminen

Reseptien uusiminen

Voit lähettää reseptistä uusimispyynnön terveydenhuoltoon valitsemalla uusittavat reseptit listasta ja valitsemalla Jatka-toiminnon. Kaksi vuotta voimassa olevan reseptin voi uusia 28 kuukauden ajan. Muut reseptit voi uusia 16 kuukauden ajan.

[Lue lisää uusimispyynnön lähettämisestä kanta.fi-sivulta.](#)

Valitse uusittavat reseptit

<input type="checkbox"/> Valitse	Määräys-päivä	Lääke	Määrätty määrä	Lääkettä saamatta	Resepti voimassa saakka
<input type="checkbox"/>	17.2.2022	RENITEC COMP 20/12,5 mg tabletti	400fol	3X98 fol	17.2.2024
<input type="checkbox"/>	17.2.2022	RENITEC COMP 20/12,5 mg tabletti	400fol	3X98 fol	17.2.2024

Yhteensä 2 reseptiä.

Edellinen 1 Seuraava

Keskeytä Jatka

Kuva 5 Näkymä Reseptin uusiminen-sivulta

Valitse tämän jälkeen listalta ne reseptit, jotka haluat uusia (2) ja paina "Jatka" (3). Valitse seuraavaksi uusimispyynnön vastaanottaja.

Valitse uusimispyynnön vastaanottaja *

Omakanta ehdottaa uusimispyynnön vastaanottajiksi niitä terveydenhuollon yksiköitä, jotka ovat määränneet sinulle aiemmin reseptejä. Jos ehdotettu vastaanottaja ei vastaa hoidostasi, valitse palveluyksikkö kohdasta "Muut vastaanottajat".

Huomaa, että kaikki yksiköt eivät ota vastaan uusimispyyntöjä. Ne yksiköt eivät ole valittavissa Omakannassa.

☒ Ehdotetut vastaanottajat

Valitse vastaanottaja *

(Valitse) ▼

☐ Muut vastaanottajat

Haluatko tekstiviestin reseptien uusimisesta? *

☐ En halua viestiä

☒ Haluan viestin

Anna matkapuhelinnumero *

Keskeytä Jatka

Kuva 6 Näkymä uusimispyynnön lähettämisestä

Omakanta ehdottaa uusimispyynnön vastaanottajaksi niitä yksiköitä, jotka ovat määränneet sinulle aiemmin reseptejä. Voit valita vastaanottajan ehdotetuista tai voit valita jonkin muun yksikön (kuvassa kohta **1**). Varmistathan tällöin, että vastaanottaja on hoidostasi vastaava yksikkö.

Seuraavassa kohdassa voit halutessasi antaa myös puhelinnumeron, jos haluat tekstiviestillä tiedon reseptin uusimisesta (**2**). Tarkista lopuksi tiedot ja lähetä uusimispyyntö. Voit myös palata takaisin muuttamaan tietoja. Saat tämän jälkeen vahvistuksen uusimispyynnön lähettämisen onnistumisesta.

Voit seurata uusimisen tilannetta Omakannassa kyseisen reseptin tiedoissa tai Reseptit-sivun hakutoiminnolla. Valitse haussa tällöin reseptit, joista on tehty uusimispyyntö ja tarkista uusimisen tilanne. Jos annoit uusimispyynnössä matkapuhelinnumerosi, saat tekstiviestillä tiedon reseptin uusimisesta. Terveystietojen tulee käsitellä uusimispyyntösi kahdeksan (8) vuorokauden kuluessa.

Lisätietoja:

- [Ohjeita reseptin uusimispyynnön lähettämiseen.](#)
- [Katso opastevideo Omakannan Reseptit-osiosta \(youtube.com\).](#)

5 Terveystiedot

Terveystiedot-sivulla näet Kanta-palveluihin tallennetut tiedot terveydenhuollon käynneistä ja niihin liittyvistä potilastiedoista. Tietoja voidaan tallentaa terveydenhuollosta Kanta-palveluihin pienellä viiveellä.

Kanta Omakanta Toisen puolesta asiointi Pää svenska

Testaaja, Teppo Antero Olet kirjautunut henkilökohtaiseen palveluusi. Kirjaudu ulos

Etusivu > Terveystiedot

Terveystiedot

Omakanta näyttää Kanta-palveluihin tallennetut terveystiedot terveydenhuollon käynneistäsi. Tiedot tulevat näkyviin viiveellä, ja viive vaihtelee tietojen kirjaavan yksikön mukaan. Jos käynnin tietoja ei näy viikon kuluessa, voit ottaa yhteyttä sinua hoitaneeseen terveydenhuollon yksikköön ja pyytää heitä selvittämään asiaa.

Voit tarkastella käyntien tietoja, kun klikkaat listasta käynnin ajankohtaa.

Käynnit ajalta 14.6.2021 - 14.6.2022 **1**

Aihe Kaikki **2**

Diagnoosi / käynnin syy Kaikki

Hae

Ajankohta 24.7.2021 - 24.4.2022 **3**

Palveluyksikkö Terveyskeskus Testi

Viimeksi muokattu 26.2.2021

Yhteensä 1 käyntiä.

Edellinen 1 Seuraava

Näytä sivulla rivejä 20

Muut tapahtumat

Kuva 7 Näkymä Terveystiedot-sivulta

Terveystiedot-sivulla näytetään oletuksena käynnit viimeisen vuoden ajalta. Jos haluat selata vanhempia käyntejä, muuta ajankohtaa (kuvassa kohta 1) ja paina hae-painiketta.

Hakutoiminnolla voit etsiä tietoja myös käynnin aiheen tai diagnoosin perusteella (kuvassa kohta 2). Hakuvalikossa on valittavissa kaikki ne aiheet ja diagnoosit, jotka sinulle on tallennettu Kanta-palveluihin. Näin näet valitsemaltasi ajalta esimerkiksi kaikki yleislääketieteen käynnit tai tiettyyn sairauteen liittyvät kirjaukset.

Omakanta näyttää oletuksena käynnit ja hoitajakset niin, että uusimmat päivämäärät ovat listassa ensimmäisenä. Listan järjestystä voi muuttaa klikkaamalla Ajankohta-otsikon vieressä olevaa nuolikuvaketta. Valitsemalla haluamasi päivämäärä-linkin (kuvassa kohta 3), näet yksittäisen käynnin tai hoitajakson tarkemmat tiedot. Voit esimerkiksi lukea kirjauksista, mitä ohjeita lääkäri antoi.

Jos havaitset Omakannassa näkyvissä terveystiedoissasi virheitä tai puutteita, ota yhteyttä siihen terveydenhuollon yksikköön, joka on kirjannut tiedot. Terveydenhuolto vastaa potilastietojen kirjaamisesta ja niiden korjaamisesta tarvittaessa.

Lisätietoja:

- [Katso opastevideo Omakannan Terveystiedot-osiosta \(youtube.com\).](#)

5.1 Diagnoosit

Diagnoosit-osiossa näet Kanta-palveluihin tallennetut diagnoosisi. Pääset osioon klikkaamalla navigaatiovalikosta ”Terveystiedot” ja sen alta ”Diagnoosit”.

Kanta Omakanta Toisen puolesta asiointi Pää svenska

Testaaja, Teppo Antero Olet kirjautunut henkilökohtaiseen palveluusi. Kirjaudu ulos

Etusivu > Terveystiedot > Diagnoosit

Diagnoosit

Tällä sivulla näet Kanta-palveluihin tallennetut diagnoosisi. Diagnoosit näkyvät sen jälkeen, kun terveydenhuollon ammattihenkilö on kirjannut tiedot sinua hoitaneessa yksikössä.

Alla olevassa listassa ovat diagnoosisi. Voit tarkastella diagnoosin tarkempia tietoja ja muita samaa diagnoosia koskevia tietoja, kun klikkaat listasta diagnoosin nimeä.

Huomaa, että kaikki sinulle tehdyt diagnoosit eivät välttämättä näy tällä sivulla. Tämä koskee varsinkin vanhoja diagnooseja. Voit hakea vanhoja diagnooseja Terveystiedot-sivun haulla.

Hakuehdot

Diagnoosit ajalta 22.11.2017 - 29.6.2022 **1**

Diagnoosin pysyvyys Kaikki

Hae **2**

Hakutulokset

Viimeisin ajankohta	Diagnoosi	Diagnoosin pysyvyys
22.11.2017	Nyrjähdys/venähdys, nilkka L77 3	Määräaikainen

Yhteensä 1 diagnoosia.

Edellinen **1** Seuraava

Näytä sivulla rivejä 20

Kuva 8 Näkymä Diagnoosit-sivulta

Diagnoosit näkyvät sen jälkeen, kun terveydenhuollon ammattihenkilö on kirjannut tiedot sinua hoitaneessa yksikössä. Listalla näkyy oletuksena tuoreimmat tiedot viimeisen vuoden ajalta. Saat diagnoosit näkyviin pidemmältä ajalta laajentamalla aikaväliä kohdasta ”Diagnoosit ajalta” (kuvassa kohta 1). Huomaathan tämän jälkeen painaa ”Hae” painiketta, jotta listan suodatus päivittyy (kuvassa kohta 2).

Voit tarkastella diagnoosin tarkempia tietoja klikkaamalla listasta diagnoosin nimeä (kuvassa kohta 3). Huomaa, että kaikki diagnoosit eivät välttämättä näy tällä sivulla. Tämä koskee varsinkin vanhoja diagnooseja.

5.2 Kriittiset riskitiedot

Kriittiset riskitiedot -sivulla näet hoitoosi vaikuttavat kriittiset riskitiedot, jotka on tallennettu Kanta-palveluihin terveydenhuollon toimesta. Pääset osioon klikkaamalla navigaatiovalikosta "Terveystiedot" ja sen alta "Kriittiset riskitiedot".

Kriittiset riskitiedot voivat olla esimerkiksi tiedot mahdollisista lääkeallergioista tai muista kriittisistä tiedoista, joiden huomiotta jättäminen voi aiheuttaa hengenvaaran tai muun huomattavan riskin potilaalle, henkilökunnalle tai ympäristölle.

Omakanta näyttää toistaiseksi vain sellaiset riskitiedot, jotka on terveydenhuollossa kirjattu kriittisiksi riskeiksi. Tiedot näkyvät sivulla sen jälkeen, kun terveydenhuollon ammattihenkilö on kirjannut ne sinua hoitaneessa yksikössä. Tietojen puuttuminen Omakanta-palvelusta voi johtua siitä, että sinulla ei ole käyntejä tai hoitojaksoja, joissa olisi kirjattu riskitietoja, tai ne on kirjattu terveydenhuollossa joksikin muuksi riskitiedoksi kuin kriittiseksi.

5.3 Kuvantamistutkimukset

Kuvantamistutkimukset-sivulla näet Kanta-palveluihin tallennetut tiedot kuvantamistutkimuksistasi. Tavallisimpia kuvantamistutkimuksia ovat erilaiset röntgentutkimukset, kuten luiden, nivelten, keuhkojen, rintojen ja hampaiden kuvaukset. Muita kuvantamistutkimusmenetelmiä voivat olla ultraääni, magneetti ja tietokonetomografia.

Pääset osioon klikkaamalla navigaatiovalikosta "Terveystiedot" ja sen alta "Kuvantamistutkimukset".

Kanta Omakanta Toisen puolesta asiointi Pääsivellä

Testaaja, Teppo Antero Olet kirjautunut henkilökohtaiseen palveluusi. Kirjautuu ulos

Etusivu > Terveystiedot > Kuvantamistutkimukset

Kuvantamistutkimukset

Tällä sivulla näet Kanta-palveluihin tallennetut tiedot kuvantamistutkimuksista. Tiedot näkyvät sen jälkeen, kun terveydenhuollon ammattihenkilö on kirjannut ne sinua hoitaneessa yksikössä.

Huomaa, että tietoja näytetään tällä sivulla kahdella eri tavalla. Terveystietojen uudistaa parhaillaan tutkimusten tallentamista. Sen takia sivulla näytetään sekä uudella että vanhalla tavalla tallennettuja tietoja.

Uudella tavalla tallennetut tutkimustulokset 1

Alla olevassa listassa ovat uudella tavalla tallennetut kuvantamistutkimustulokset viimeisen vuoden ajalta. Uusin tutkimustulos on listassa ensimmäisenä. Pääset tarkastelemaan tutkimuksen kaikkia tuloksia, kun klikkaat tutkimuksen nimeä.

Tutkimukset ajalta 19.6.2015 - 5.7.2022 2

Hae 3

Viimeisin ajankohta	Tutkimus	Määrä
20.6.2015	Thoraxin röntgen makuuasennossa	1

Yhteensä 1 tutkimusta. Näytä sivulla rivejä 20

Edellinen 1 Seuraava

Vanhalla tavalla tallennetut tutkimukset 4

Alla olevassa listassa ovat vanhalla tavalla tallennetut kuvantamistutkimukset. Huomaa, että Ajankohta-sarakkeessa voi olla myös se päivämäärä, jolloin tutkimuslähete on tehty. Viimeisen kuukauden aikana muokattujen tietojen muokkauspäivä näkyy punaisena.

Ajankohta	Palveluyksikkö	Tietoja muokattu viimeksi
27.3.2017	Testi aluelaboratorio	8.5.2017
5.12.2016 - 5.1.2017	Testi tk	8.5.2017

Yhteensä 2 kysyntää. Näytä sivulla rivejä 20

Edellinen 1 Seuraava

Kuva 9 Näkymä Kuvantamistutkimukset-sivulta

Huomaa, että tietoja voi näkyä tällä sivulla kahdella eri tavalla. Terveystietojen uudistaa parhaillaan tutkimusten tallentamista. Sen takia sivulla voidaan näyttää sekä uudella että vanhalla tavalla tallennettuja tietoja.

Jos sinulla on uudella tavalla tallennettuja kuvantamistutkimuksia, ne näkyvät sivulla ylimpänä taulukoituna tutkimuksen nimen mukaan (kuvassa kohta 1). Taulukossa näytetään oletuksena tiedot viimeisen vuoden ajalta.

Saat näkyviin myös tätä vanhempia uudella tavalla tallennettuja kuvantamisen tutkimustietoja laajentamalla aikaväliä kohdasta "Tutkimukset ajalta" (kuvassa kohta 2). Huomaathan tämän jälkeen painaa "Hae" painiketta, jotta listan suodatus päivittyy (3). Pääset katselemaan kuvantamistutkimuksen tarkempia tietoja painamalla tutkimuksen nimeä.

Vanhalla tavalla tallennetut kuvantamistutkimukset näkyvät saman sivun alaosassa käynnin ajankohdan mukaan (kuvassa kohta 4). Pääset katsomaan käynnin tarkempia tietoja klikkaamalla Ajankohta -sarakkeesta käynnin päivämäärä-linkkiä (5).

Huomaathan, että Omakannassa ei näytetä varsinaisia kuvia. Kuvantamistutkimukset-sivulla näet Kantaan tallennetut kuvantamistutkimusten tiedot, kuten esimerkiksi pyynnöt, tutkimusmerkinnät ja lausunnot.

5.4 Laboratoriotutkimukset

Laboratoriotutkimukset-sivulla näet Kanta-palveluihin tallennetut tiedot laboratoriotutkimuksistasi. Pääset osioon klikkaamalla navigaatiovalikosta "Terveystiedot" ja sen alta "Laboratoriotutkimukset".

Huomaa, että tietoja voi näkyä tällä sivulla kahdella eri tavalla. Terveystietojen uudistaminen parhaimmillaan tutkimusten tallentamista. Sen takia sivulla voidaan näyttää sekä uudella että vanhalla tavalla tallennettuja tietoja.

Etusivu

Reseptit

Terveystiedot

Diagnoosit

Kriittiset riskitiedot

Kuvantamistutkimukset

Laboratoriotutkimukset

Lähteet

Mittaukset

Rokotukset

Suun terveydenhuolto

Terveys- ja hoitosuunnitelma

Terveystietojen luovutukset

Todistukset ja lausunnot

Toimenpiteet

Hyvinvointitiedot

Tietojen käytön hallinta

Elinluovutustahto

Hoitotahto

Koronatodistus

Laboratoriotutkimukset

Tällä sivulla näet Kanta-palveluihin tallennetut laboratoriotutkimuksistasi. Tiedot näkyvät sen jälkeen, kun terveydenhuollon ammattihenkilö on kirjannut ne sinua hoitaneessa yksikössä.

Huomaa, että tietoja näytetään tällä sivulla kahdella eri tavalla. Terveystietojen uudistaa parhaillaan tutkimusten tallentamista. Sen takia sivulla näytetään sekä uudella että vanhalla tavalla tallennettuja tietoja.

Uudella tavalla tallennetut tutkimustulokset 1

Alla olevassa listassa ovat uudella tavalla tallennetut laboratoriotutkimustulokset. Uusin tutkimustulos on listassa ensimmäisenä. Pääset tarkastelemaan tutkimuksen kaikkia tuloksia, kun klikkaat tutkimuksen nimeä.

Hakuehdot

Tutkimukset ajalta

23.1.2020

-

29.6.2022

Hae 4

Hakutulokset

Viimeisin ajankohta	Tutkimus	Tulos	Määrä
27.5.2022	fE-Folaatti	140 nmol/l	1
18.4.2021	P - Kreatiniini	112 umol/l	1
23.1.2020	S - Proteiini	55 g/l	1

Yhteensä 3 tutkimusta. Näytä sivulla rivejä

Edellinen

1

Seuraava

20

Vanhalla tavalla tallennetut tutkimukset 5

Alla olevassa listassa ovat vanhalla tavalla tallennetut laboratoriotutkimukset. Huomaa, että Ajankohta-sarakkeessa voi olla myös se päivämäärä, jolloin tutkimuslähete on tehty. Viimeisen kuukauden aikana muokattujen tietojen muokkauspäivä näkyy punaisena.

Ajankohta	Palveluyksikkö	Tietoja muokattu viimeksi
8.2.2017 - 21.2.2017	Terveyskeskus Testi	8.5.2017
5.12.2016 - 5.1.2017	Terveyskeskus Testi	8.5.2017

Yhteensä 2 käyntiä. Näytä sivulla rivejä

Edellinen

1

Seuraava

20

Kuva 10 Näkymä Laboratoriotutkimukset-sivulta

Jos sinulla on uudella tavalla tallennettuja laboratoriotutkimuksia, ne näkyvät sivulla ylimpänä taulukoituna tutkimuksen nimen mukaan (kuvassa kohta 1).

Jos tutkimuksia on paljon, saattaa osa tutkimuksista siirtyä taulukossa seuraavalle sivulle. Pääset selaamaan sivuja painamalla taulukon alla olevaa "Seuraava" ja "Edellinen"-painikkeita (kuvassa kohta 2). Voit myös halutessasi rajata miltä ajalta tutkimuksia näytetään "Tutkimukset ajalta" kohdasta (3). Huomaathan tämän jälkeen painaa "Hae" painiketta, jotta listan suodatus päivittyy (4).

Vanhalla tavalla tallennetut laboratoriotutkimukset näkyvät saman sivun alaosassa käynnin ajankohdan mukaan (kuvassa kohta 5). Pääset katsomaan käynnin tarkempia tietoja klikkaamalla Ajankohta-sarakkeesta käynnin päivämäärä-linkkiä (6).

5.5 Lähetteet

Lähetteet näkyvät Omakannassa "Terveystiedot"-otsikon alla "Lähetteet"-osiossa, jos terveydenhuollon potilastietojärjestelmä tallentaa ne Kanta-palveluihin. Kaikista terveydenhuollon yksiköistä niitä ei vielä kuitenkaan tallenneta Kanta-palveluihin. Mikäli lähetettä ei löydy Omakanta-palvelusta, tulisi lähetettä tiedustella sinua hoitaneesta terveydenhuollon yksiköstä.

Huomaathan, että laboratoriotutkimusten tutkimuspyynnöt eivät ole varsinaisia terveydenhuollon lähetteitä, eivätkä ne siksi näy 'Lähetteet'-osiossa Omakannassa.

Laboratoriotutkimuksiin liittyvät tiedot näkyvät Omakannassa Terveystietojen alla kohdassa "Laboratoriotutkimukset" tai Terveystiedoissa sen käynnin kohdalla, jolloin lääkäri on laatinut tutkimuspyynnön laboratoriotutkimuksiin.

5.6 Mittaukset

Mittaukset-sivulla näet Kanta-palveluihin tallennetut fysiologiset mittaukset. Pääset osioon klikkaamalla navigaatiovalikosta "Terveystiedot" ja sen alta "Mittaukset". Fysiologisia mittauksia ovat esimerkiksi pituus, paino, verenpaine, ruumiinlämpö ja verensokeri.

Huomaa, että kaikki mittaustuloksesi eivät välttämättä näy tällä sivulla. Tämä koskee varsinkin vanhoja mittauksia, joiden tulokset saattaa olla kirjattu ainoastaan terveydenhuollon käyntiesi yhteydessä tallennettuihin teksteihin.

5.7 Rokotukset

Rokotukset-sivulla näet Kanta-palveluihin tallennetut rokotuksesi. Pääset osioon klikkaamalla navigaatiovalikosta "Terveystiedot" ja sen alta "Rokotukset"

Rokotusten yhteenvetotietoihin kertyy sisältöä vähitellen sitten, kun Kanta-palveluihin tallennetut tiedot on kirjattu terveydenhuollossa uudella tavalla. Vasta osalla terveydenhuollon organisaatiosta on jo nyt käytössään sellainen potilastietojärjestelmä, joka mahdollistaa kirjaamisen uudella tavalla.

Kanta Omakanta Toisen puolesta asiointi Pää svenska

Testaaja, Teppo Antero Olet kirjautunut henkilökohtaiseen palveluusi. Kirjaudu ulos

Etusivu > Terveystiedot > Rokotukset

Rokotukset

Tällä sivulla näet Kanta-palveluihin tallennetut rokotuksesi. Rokotukset näkyvät sen jälkeen, kun terveydenhuollon ammattihenkilö on kirjannut tiedot sinua hoitaneessa yksikössä.

[Lue lisää rokotuksista Rokotustieto.fi-sivustolta.](#)

Alla olevassa listassa on tiedot uusimmista sinulle annetuista rokotteista. Uusin rokote on listassa ensimmäisenä. Voit tarkastella rokotusten tarkempia tietoja, kun klikkaat listasta rokotussuojan nimeä.

Huomaa, että kaikki rokotuksesi eivät välttämättä näy tällä sivulla. Tämä koskee varsinkin vanhoja rokotuksia, joiden tiedot saattaa olla kirjattu ainoastaan terveydenhuollon käyntiesi yhteydessä tallennettuihin teksteihin. Voit hakea näitä tekstejä Terveystiedot-sivun haulla. Ota tarvittaessa yhteyttä sinua hoitaneeseen terveydenhuollon yksikköön.

Viimeisin ajankohta Rokotussuoja Rokotteen nimi Lkm

16.3.2021	COVID-19-tauti	COVID-19 VACCINE MODERNA	2
30.6.2014	Hepatiitti B -viruksen aiheuttama maksatulehdus	Rokote 3, HEPAX.	1
30.6.2014	Influenssa	Influenssarokote	1
30.6.2014	Japanin aivotulehdus	Rokote 5, Japaninkuume.	1

Yhteensä 4 rokotussuojaa. Näytä sivulla rivejä

Edellinen 1 Seuraava 2 20

Kuva 11 Näkymä Rokotukset-sivulta

Pääset katselemaan rokotuksen tarkempia tietoja klikkaamalla listasta rokotussuojan nimeä (kuvassa kohta 1). Jos rokotuksia on paljon, saattaa osa rokotustiedoista siirtyä taulukossa seuraavalle sivulle. Pääset selaamaan sivuja painamalla taulukon alla olevaa "Seuraava" ja "Edellinen"-painikkeita (kuvassa kohta 2).

On tärkeää huomata, että Omakanta pystyy näyttämään vain ne rokotustiedot, jotka on kirjattu sen jälkeen, kun terveydenhuollon yksikkö on liittynyt Kanta-palveluihin. Kaikki rokotuksesi eivät siis välttämättä tule näkyviin Omakannan Rokotukset-sivulle. Joidenkin saamiesi rokotusten tietoja voi olla kirjattu terveydenhuollon hoitokäyntiesi yhteydessä tallennettuihin teksteihin. Voit hakea näitä tietoja Omakannasta Terveystiedot-sivulta löytyvällä haulla.

Rokotusten tietoja alkaa kertyä Rokotukset-osioon sitä mukaa, kun asioit ja saat rokotteiden sellaisessa terveydenhuollon yksikössä, jossa tiedot kirjataan Kanta-palveluihin uudella kirjaustavalla.

5.8 Suun terveydenhuolto

Suun terveydenhuolto -sivulta näet Kanta-palveluihin tallennetut tiedot hammastarkastuksista ja muista suun terveydenhuollon käynneistä. Pääset osioon klikkaamalla navigaatiovalikosta "Terveystiedot" ja sen alta "Suun terveydenhuolto".

Pääset katselemaan kokonaishammastarkastuksen tai muun käynnin tarkempia tietoja klikkaamalla Ajankohta-sarakkeesta käynnin päivämäärä-linkkiä.

5.9 Terveys- ja hoitosuunnitelma

Terveys- ja hoitosuunnitelma -sivulta näet Kanta-palveluihin tallennetut terveys- ja hoitosuunnitelmasi. Terveys- ja hoitosuunnitelma on kirjallinen, nimettyä henkilöä varten laadittu lääketieteellisen ja hoitotyön suunnitelma.

Pääset osioon klikkaamalla navigaatiovalikosta "Terveystiedot" ja sen alta "Terveys- ja hoitosuunnitelma".

5.10 Terveystietojen luovutukset

Terveystietojen luovutukset-sivulla näet, mitkä terveydenhuollon yksiköt ovat käsitelleet terveystietojasi Kanta-palvelujen kautta. Omakannassa ei näe, kuka henkilö tietoja on katsellut. Pääset osioon klikkaamalla navigaatiovalikosta "Terveystiedot" ja sen alta "Terveystietojen luovutukset".

Terveystietojen luovutuksista voit seurata, mihin tietojasi on luovutettu. Tietojen luovutukset näytetään organisaatiossasi päivämäärän mukaan (ks. kuva 12 kohta 1). Päivämäärän yhteydessä on mainittu mikä organisaatio on käsitellyt tai katsellut tietojasi Kanta-palvelujen kautta (ks. kuva 12 kohta 2).

Kanta Omakanta Toisen puolesta asiointi På svenska

Testaaja, Teppo Antero Olet kirjautunut henkilökohtaiseen palveluusi. [Kirjaudu ulos](#)

Etusivu > Terveystiedot > Terveystietojen luovutukset

Terveystietojen luovutukset

Tällä sivulla näet, mihin terveystietojasi on luovutettu. Potilaskertomustietoja tai muita terveystietoja voidaan luovuttaa Kanta-palvelujen välityksellä tai esimerkiksi paperilla toisille terveydenhuollon organisaatioille tai henkilölle itselleen. Luovutustiedot näkyvät enintään kahden vuoden ajalta. [Lue lisää terveystietojen luovutuksista kanta.fi-sivulta.](#)

Ajankohta	Terveystietojen saaja
1.6.2022	Kostoksen leikkaamo
19.5.2022	Kostoksen leikkaamo
18.5.2022	Kostoksen leikkaamo
1.6.2021	Kostoksen leikkaamo

Yhteensä 4 luovutusta. Näytä sivulla rivejä 20

Edellinen 1 Seuraava

Kuva 12 näkymä Terveystietojen luovutukset-sivulta

Kun käyntimerkinnän avaa päivämäärälinkistä, saat auki sivun, jossa lukee luovutuksen ajankohta ja tietoja katsellut organisaatio. Tämän alapuolella on maininta siitä, minkä käyntimerkinnän tietoja on katseltu (ks. kuva 13).

Kanta Omakanta Toisen puolesta asiointi På svenska

Testaaja, Teppo Antero Olet kirjautunut henkilökohtaiseen palveluusi. [Kirjaudu ulos](#)

Etusivu > Terveystiedot > Terveystietojen luovutukset > Luovutetut terveystiedot

Luovutetut terveystiedot

Voit seurata, mihin tietojasi on luovutettu. Luovutustiedot näkyvät enintään kahden vuoden ajalta.

Terveydenhuolto voi hakea tietoja hätätilanteessa, jos olet kykenemätön antamaan luovutuslupaa tietojen katseluun. Tällainen tilanne voi olla esimerkiksi silloin, jos olet sairauden tai onnettomuuden vuoksi tajuton.

Ajankohta 19.5.2022
Terveystietojen saaja Kostoksen leikkaamo

Potilastiedon arkistosta on luovutettu potilastiedoista yhteenvetotiedot. Nämä tiedot terveydenhuolto on hakenut hätätilanteessa.

Kuva 13 näkymä Luovutetut terveystiedot-sivulta

Kanta-palveluihin tallennettuja tietoja saa käsitellä vain terveydenhuollon ammattihenkilöt. Jokaisen tietojen käyttäjän henkilöllisyys varmistetaan vahvaa sähköistä tunnistusta

käyttäen. Tietojen katselu edellyttää työtehtävän mukaisia käyttöoikeuksia. Tietojen katselu edellyttää myös aina hoito- tai asiakassuhdetta. Tilanteesta riippuen tietojen luovuttamiseen tarvitaan myös luovutuslupasi (ks. kappale 7.2).

Lue lisää:

- [Miten tarkistan, missä tietojani on käsitelty?](#)
- [Mitä tietoja minusta on tallennettu?](#)

5.11 Todistukset ja lausunnot

Todistukset ja lausunnot-sivulla näet todistukset ja lausunnot, jotka on tallennettu Kanta-palveluihin. Pääset osioon klikkaamalla navigaatiovalikosta "Terveystiedot" ja sen alta "Todistukset ja lausunnot".

On hyvä huomata, että Omakannasta tulostettu todistus tai lausunto ei ole virallinen tuloste. Virallinen todistus tai lausunto tulee pyytää terveydenhuollosta.

5.12 Toimenpiteet

Toimenpiteet-sivulla näet Kanta-palveluihin tallennetut tiedot toimenpiteistäsi. Pääset osioon klikkaamalla navigaatiovalikosta "Terveystiedot" ja sen alta "Toimenpiteet".

Voit tarkastella toimenpiteen tarkempia tietoja ja muita samaa toimenpidettä koskevia tietoja, kun klikkaat listasta toimenpiteen nimeä.

6 Hyvinvointitiedot

Hyvinvointitiedot-osiossa voit selata ja poistaa tietoja, jotka olet tallentanut Kanta-palvelujen Omatietovarantoon. Pääset osioon klikkaamalla navigaatiovalikosta "Hyvinvointitiedot".

Voit tallentaa hyvinvointitietojasi Omakantaan erilaisilla hyvinvointisovelluksilla. Sovelluksille täytyy antaa käyttöoikeudet Omatietovarantoon. Pääset näkemään Omatietovarannon kanssa yhteen toimivat hyvinvointisovellukset sovellusluettelosta. Luetteloa päivitetään sitä mukaa, kun uusia sovelluksia liitetään Omatietovarantoon. [Katso sovellusluettelo kanta.fi-sivulta.](#)

On hyvä huomata, että hyvinvointitiedot ovat tällä hetkellä vain sinun itsesi käytettävissä. Tulevaisuudessa asiakastietolaki mahdollistaa lainsäädännön, että voit omalla suostumuksellasi jakaa hyvinvointitietojasi sosiaali- ja terveydenhuollon ammattilaisille.

[Lue lisää hyvinvointitiedoista ja Omatietovarannosta kanta.fi-sivulta.](#)

7 Tietojen käytön hallinta

Kun asioit terveydenhuollossa, tietosi tallennetaan potilastietojärjestelmään, josta ne siirtyvät kansalliseen tietovarantoon Kantaan. Kanta-palvelut mahdollistavat tietojen liikkumisen sinua hoitavien ammattilaisten välillä. Omakannasta näet, mitä tietoja sinusta on Kanta-palveluihin tallennettu sekä missä tietojasi on käytetty.

Tietojen käytön hallinta–osiossa voit vaikuttaa siihen, miten tietojasi voidaan käyttää terveydenhuollossa. Pääset osioon klikkaamalla navigaatiovalikosta ”Tietojen käytön hallinta”.

7.1 Kanta-informointi

Kun asioit ensimmäistä kertaa terveydenhuollossa, sosiaalihuollossa tai Omakannassa, sinua informoidaan Kanta-palvelujen toimintaperiaatteista ja Kantaan tallennettujen tietojen käytöstä. Lisäksi saat tietoa siitä, miten voit vaikuttaa tietojen käsittelyyn.

Aiemmin informointi annettiin palvelukohtaisesti, mutta 1.11.2021 alkaen yksi informointi kattaa kaikki Kanta-palvelut. Informoinnin vastaanotettuasi voit esimerkiksi antaa luovutusluvan tai asettaa kieltoja.

Mikäli Omakanta tarjoaa kirjautumisen yhteydessä Kanta-informointia, saat siinä tietoa Kanta-palveluista ja tietojesi käytöstä. Kun merkitset informoinnin vastaanotetuksi, voit aloittaa asioinnin klikkaamalla ”Jatka Omakantaan” –painiketta.

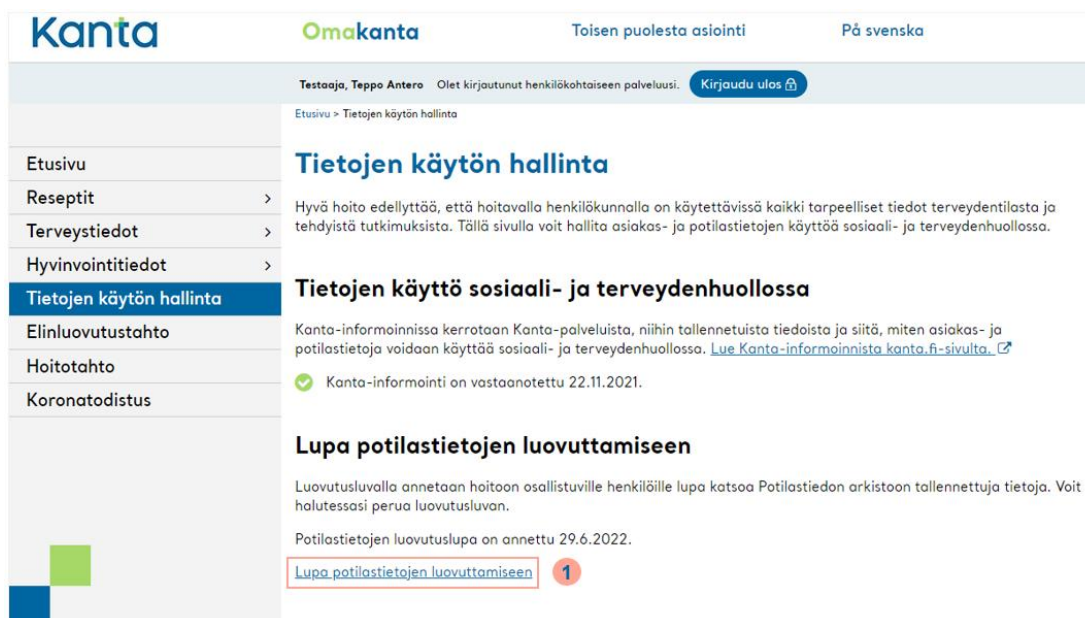
Omakannan käyttäminen edellyttää Kanta-informoinnin kuittaamista vastaanotetuksi, kun käyttäjä on täysi-ikäinen tai asioi jonkun toisen puolesta. Alaikäinen ja valtuutettu henkilö pääsevät Omakantaan, vaikka uutta Kanta-informointia ei olisi kuitattu saaduksi.

[Lue lisää Kanta-informoinnista.](#)

7.2 Potilastietojen luovutuslupa

Luovutuslupan antaminen on vapaaehtoista. Antaessasi luovutuslupan eri palvelunantajat voivat hyödyntää tietojasi sinua hoitaessaan. Tällöin tietojasi voidaan luovuttaa Kannasta esimerkiksi julkisten ja yksityisten terveydenhuollon palvelunantajien tai eri sairaanhoitopiirien välillä.

Ilman luovutuslupaa tietojasi voi käyttää vain se terveydenhuollon palvelunantaja, joka on ne kirjannut. Pääset antamaan luovutuslupan sen jälkeen, kun olet kuitannut Kanta-informoinnin vastaanotetuksi (kts. kappale 7.1).



Kuva 14 Näkymä Tietojen käytön hallinta-sivulta

Pääset antamaan luovutuslupan tai perumaan aiemmin annetun luovutuslupan "Tietojen käytön hallinta"-sivulla klikkaamalla "Lupa potilastietojen luovuttamiseen" -linkkiä (kuvassa kohta 1). Painamalla "Anna luovutuslupa"-painiketta luovutuslupa tulee voimaan heti ja on voimassa toistaiseksi.

Voit halutessasi peruuttaa antamasi luovutuslupan milloin tahansa. Luovutuslupan peruuttaminen tapahtuu klikkaamalla "Voimassa olevan luovutuslupan peruuttaminen" -linkkiä.

Lisätietoja:

- [Lue lisää potilastietojen luovutusluvasta](#)
- [Katso opastevideo tietojen käytön hallinnasta.](#)

7.3 Suostumus reseptitietojen luovuttamiseen toisille Euroopan maille

Pääset antamaan suostumuksen tai perumaan aiemmin antamasi suostumuksen "Tietojen käytön hallinta"-sivulla valitsemalla linkin "Informaatio ja suostumus reseptitietojen luovuttamiseen toisille Euroopan maille". Jos aiot hakea reseptilääkettä jostakin toisesta Euroopan maasta suomalaisella sähköisellä reseptillä, anna suostumus reseptin luovuttamiseen Omakannassa.

[Lue lisää suostumuksesta reseptitietojen käyttöön.](#)

7.4 Reseptitietojen luovutuskielto

Reseptitietojasi saa luovuttaa hoitoosi liittyvissä tilanteissa ilman erillistä suostumustasi sosiaali- ja terveydenhuollon palvelunantajille ja apteekkeille. Reseptitietojesi luovuttaminen perustuu Omakannassa tai palvelunantajan luona saamaasi [Kanta-informointiin](#) ja mahdollisesti asettamiisi [kieltoihin](#).

Kiellolla voit rajoittaa sähköisten reseptiesi tietojen luovutusta. Voit kohdistaa reseptitietoja koskevan luovutuskiellon yksittäisiin resepteihin. Näiden reseptien tietoja luovutetaan sosiaalipalvelujen tai terveydenhuollon palvelunantajille ja apteekkeille vain poikkeustapauksissa. [Lue lisää reseptitietojen luovutuskiellosta kanta.fi-sivulta.](#)

Jos olet kieltänyt reseptin tietojen luovuttamisen, reseptiä ei nähdä apteekissa henkilötunnuksellasi haettaessa. Jotta apteekissa voidaan toimittaa kiellon alainen resepti, tarvitset mukaasi kyseisen reseptin potilasohjeen tai Omakannasta tulostettavan yhteenvedon, jossa resepti näkyy.

Pääset asettamaan tai perumaan reseptin luovutuskiellon "Tietojen käytön hallinta"-sivulla valitsemalla linkin "Reseptitietojen luovutuskiellot" (ks. kuva 15 kohta 1).

Kanta Omakanta Toisen puolesta asiointi På svenska

Testaaja, Teppo Antero Olet kirjautunut henkilökohtaiseen palveluusi. Kirjaudu ulos

Etusivu > Tietojen käytön hallinta

Tietojen käytön hallinta

Hyvä hoito edellyttää, että hoitavalla henkilökunnalla on käytettävissä kaikki tarpeelliset tiedot terveydentilasta ja tehdyistä tutkimuksista. Tällä sivulla voit hallita asiakas- ja potilastietojen käyttöä sosiaali- ja terveydenhuollossa.

Tietojen käyttö sosiaali- ja terveydenhuollossa

Kanta-informoinnissa kerrotaan Kanta-palveluista, niihin tallennetuista tiedoista ja siitä, miten asiakas- ja potilastietoja voidaan käyttää sosiaali- ja terveydenhuollossa. [Lue Kanta-informoinnista kanta.fi-sivulta.](#)

✓ Kanta-informointi on vastaanotettu 22.11.2021.

Lupa potilastietojen luovuttamiseen

Luovutusluvalla annetaan hoitoon osallistuville henkilöille lupa katsoa Potilastiedon arkistoon tallennettuja tietoja. Voit halutessasi perua luovutuslupan.

Potilastietojen luovutuslupa on annettu 29.6.2022.

[Lupa potilastietojen luovuttamiseen](#)

Suostumus reseptitietojen luovuttamiseen toisille Euroopan maille

Suostumuksella annat luvan reseptitietojesi luovuttamiseen niille valitsemillesi Euroopan maille, joissa suomalainen sähköinen resepti käy, jotta voit ostaa Suomessa sinulle määrättyjä reseptilääkkeitä kyseisten maiden apteekeissa. Voit halutessasi perua antamasi suostumuksen milloin tahansa.

Olet antanut suostumuksen reseptitietojesi luovuttamiseen valitsemillesi maille 6.7.2022.

[Informaatio ja suostumus reseptitietojen luovuttamiseen toisille Euroopan maille](#)

Reseptitietojen luovutuskiellot

Voit rajoittaa reseptitietojen luovuttamista asettamalla kieltoja tai perua aikaisemmin asettamiasi kieltoja.

Olet muuttanut reseptitietojen luovuttamista viimeksi 4.5.2022.

[Reseptitietojen luovutuskiellot](#) 1

Kuva 15 näkymä Tietojen käytön hallinta-sivulta

Linkistä avautuu sivu, jossa on yleistä tietoa reseptin luovutuskiellosta sekä tieto siitä, onko sinulla jo voimassa olevia kieltoja. Sivun alaosassa on "Muokkaa kieltoja" -painike, josta pääsee "Reseptitietojen luovuttaminen" -sivulle. Tämän sivun kautta pääset muokkaamaan olemassa olevia tai asettamaan uusia kieltoja.

Listassa näytetään kaikki sinulla olevat sähköiset reseptit. Reseptistä näytetään kieltotieto, määräyspäivä ja lääkkeen nimi. Ylimpänä listalla ovat ne reseptit, joissa on voimassaoleva kielto. Niiden jälkeen reseptit näkyvät listalla aikajärjestyksessä uusimmasta vanhimpaan (ks. kuva 16).

Kanta

Omakanta

Toisen puolesta asiointi

På svenska

Testaaja, Teppo Antero Olet kirjautunut henkilökohtaiseen palveluusi. Kirjaudu ulos

Etusivu > Tietojen käytön hallinta > Reseptitietojen luovutuskiellot > Reseptitietojen luovuttaminen

Etusivu

Reseptit >

Terveystiedot >

Hyvinvointitiedot >

Tietojen käytön hallinta

Elinluovutustahto

Hoitotahto

Koronatodistus

Reseptitietojen luovuttaminen

Lisää rasti Kiello-kohtaan niiden tietojen kohdalle, joiden luovuttamisen haluat kieltää. Jos haluat peruuttaa kiellon, poista rasti.

Valitse reseptit, joiden tietojen luovuttamisen haluat kieltää

Kielto	Määräyspäivä	Lääke
<input checked="" type="checkbox"/>	11.10.2019	DIDRONATE 200 mg tabletti
<input type="checkbox"/>	17.6.2022	RENITEC COMP 20/12,5 mg tabletti
<input type="checkbox"/>	17.6.2022	RENITEC COMP 20/12,5 mg tabletti
<input type="checkbox"/>	17.6.2022	RENITEC COMP 20/12,5 mg tabletti
<input type="checkbox"/>	17.6.2022	RENITEC COMP 20/12,5 mg tabletti
<input type="checkbox"/>	17.2.2022	RENITEC COMP 20/12,5 mg tabletti
<input type="checkbox"/>	17.2.2022	RENITEC COMP 20/12,5 mg tabletti
<input type="checkbox"/>	17.2.2022	RENITEC COMP 20/12,5 mg tabletti
<input type="checkbox"/>	12.3.2021	BURANA 200 mg tabletti, kalvopäällysteinen
<input type="checkbox"/>	12.3.2021	BURANA 200 mg tabletti, kalvopäällysteinen
<input type="checkbox"/>	12.3.2021	BURANA 200 mg tabletti, kalvopäällysteinen
<input type="checkbox"/>	1.10.2020	BURANA 200 mg tabletti, kalvopäällysteinen
<input type="checkbox"/>	1.10.2020	BURANA 200 mg tabletti, kalvopäällysteinen
<input type="checkbox"/>	1.10.2020	BURANA 200 mg tabletti, kalvopäällysteinen
<input type="checkbox"/>	11.10.2019	DUREKAL 1 g depottabletti
<input type="checkbox"/>	11.10.2019	TUULIX 10 mg tabletti
<input type="checkbox"/>	5.5.2017	RENITEC COMP 20/12,5 mg tabletti
<input type="checkbox"/>	4.5.2017	DECUBAL CLINIC CREME emuls void
<input type="checkbox"/>	30.4.2017	PETNIDAN 250 MG kapseli
<input type="checkbox"/>	25.4.2017	RESOURCE ENERGIAJAUHE RAVINTOVALMISTE

Yhteensä 23 reseptiä.

Edellinen12Seuraava

Näytä sivulla rivejä20

Tietojen käyttäminen hätätilanteessa

2☐ Sallin kieltämäni reseptitietojen luovuttamisen hätätilanteessa, esimerkiksi silloin, jos olen sairauden tai onnettomuuden vuoksi toijuton.

KeskeytäTallenna3

Kuva 16 näkymä Reseptitietojen luovuttaminen-sivulta

Voit valita listalta ne reseptit, jotka haluat kieltää. On hyvä huomata, että oletuksena sivulla näytetään 20 reseptiä. Jos reseptejä on paljon, voi niitä olla katseltavana useammalla sivulla (ks. kuva 16 kohta 1). Jos haluat sallia tietojen luovutuksen kiellosta huolimatta hätätilanteessa, lisää rasti kohtaan "Tietojen käyttäminen hätätilanteissa" (ks. kuva 16. kohta 2).

Kiellot tallennetaan valitsemalla lopuksi "Tallenna" (ks. kuva 16 kohta 3).

Lisätietoja:

- [Lue lisää kieltojen asettamisesta reseptitietoihin.](#)
- [Katso opastevideo tietojen käytön hallinnasta Omakannassa \(youtube.com\).](#)

7.5 Potilastietojen luovutuskielto

Potilastietojen luovutuskielloilla voit määrittää, mitä potilastietojasi ei saa luovuttaa muille terveydenhuollon palvelunantajille. Kieltojen alaiset tiedot näkyvät ainoastaan tiedot kirjanneelle terveydenhuollon palvelunantajalle. Voit kohdistaa kiellon

- yksittäiseen palvelutapahtumaan
- julkisen terveydenhuollon palvelunantajaan
- julkisen palvelunantajan potilasrekistereihin
 - julkinen terveydenhuolto
 - työterveyshuolto

Voit rajoittaa potilastietojesi luovuttamista Omakannassa valitsemalla navigaatiosta kohdan "Tietojen käytön hallinta". Potilastietojen luovutuskielloja pääsee tekemään sivun alimman otsikon linkistä "Potilastietojen luovutuskiellot".

Linkistä avautuu sivu, jossa on yleistä tietoa potilastietojen luovutuskiellosta sekä tieto siitä, onko sinulla jo voimassa olevia kieltoja (ks. kuva 17). Voit kieltää yksittäisiin käynteihin liittyvät tiedot klikkaamalla "Käyntitietojen luovuttaminen" -otsikon alta sinistä "Aseta kieltoja" -painiketta (ks. kuva 17 kohta 1).

Voit kohdistaa kieltoja myös palvelunantajien rekisteritietoihin klikkaamalla "Palvelunantajien rekisteritietojen luovuttaminen" -otsikon alta sinistä "Aseta kieltoja" -painiketta (ks. kuva 17 kohta 2).

Voit tämän jälkeen valita listalta ne käynnit/hoitojaksot tai palvelunantajien rekisteritiedot, joiden tietojen luovuttamisen haluat kieltää. Jos haluat sallia tietojen luovutuksen kiellosta huolimatta hätätilanteessa, lisää rasti kohtaan "Tietojen käyttäminen hätätilanteissa". Muista tämän jälkeen painaa "Tallenna". Saat tämän jälkeen ilmoituksen onnistuneesta kieltojen tallennuksesta.

[Lue lisää potilastietojen luovutuskiellosta.](#)

Kuva 17 näkymä Potilastietojen luovutuskiellot-sivulta

8 Elinluovutustahto

Elinluovutustahto-sivulla pääset antamaan elinluovutustahtosi. Elinluovutustahto tarkoittaa, että haluat luovuttaa kuoleman jälkeen elimiä ja kudoksia käytettäväksi elinsiirtoon toisen henkilön hoitamiseksi. Pääset osioon klikkaamalla navigaatiovalikosta "Elinluovutustahto".

Sivulla pääset muokkaamaan elinluovutustahtoaasi sekä kirjoittamaan halutessasi lisätietoja tahdonilmaisuuksi. Voit myös tulostaa voimassa olevan elinluovutustahdon.

Lisätietoja:

- [Katso opastevideo elinluovutustahdosta ja hoitotahdosta Omakannassa \(youtube.com\).](#)

9 Hoitotahto

Hoitotahto-sivulla pääset antamaan hoitotahtosi. Hoitotahto tarkoittaa omaa tahdonilmaisiasi tulevasta hoidosta siltä varalta, ettet pysty itse osallistumaan hoitoratkaisuihin esimerkiksi tajuttomuuden tai vanhuudenheikkouden vuoksi. Voit ilmaista erityistoiveesi hoidostasi tai voit kieltäytyä tietyistä hoitotoimenpiteistä. Pääset osioon klikkaamalla navigaatiovalikosta "Hoitotahto".

Sivulla pääset kirjoittamaan hoitotahtosi sille varattuun tekstikenttään. Voit vapaasti valita hoitotahdon sisällön. Jos kopioit tekstiä tekstinkäsittelyohjelmasta, mukaan saattaa tulla vahingossa piilomerkkejä, jotka eivät ole Omakannassa sallittuja. Voit tarkistaa sallitut merkit tekstikentän yläpuolella olevasta kysymysmerkistä (ks. alla oleva kuva, kohta **1**).

Huomaathan, että Omakantaan ei voi liittää hoitotahtoa esimerkiksi pdf-tiedostona.

Paina lopuksi "Tallenna hoitotahto" (ks. alla oleva kuva, kohta **2**). Voit myös halutessasi tulostaa voimassa olevan hoitotahdon valitsemalla linkin "Hoitotahdon tulostaminen".

Huolehdiathan myös, että sinua hoitava terveydenhuollon toimintayksikkö on tietoinen hoitotahdostasi. Käy vielä läpi hoitavan lääkärin kanssa, mitä hoitotahtosi merkitsee hoitosi kannalta.

Kanta Omakanta Toisen puolesta asiointi Pää svenska

Testaaja: Teppo Antero Olet kirjautunut henkilökohtaiseen palveluusi. Kirjaudu ulos

Etusivu > Hoitotahto

Hoitotahto

Hoitotahdolla voit ilmaista tulevaa hoitoasi koskevat toiveet siltä varalta, ettet itse pysty osallistumaan hoitoratkaisuihin tajuttomuuden, vanhuudenheikkouden tai muun vastaavan syyn vuoksi. Voit ilmaista erityistoiveesi hoidostasi tai voit kieltäytyä tietyistä hoitotoimenpiteistä. Hoitotahto vähentää omaisten epätietoisuutta ja ahdistusta hoitoratkaisuissa ja helpottaa lääkärin työtä.

Potilaan kirjallista tai suullista hoitotahtoa tulee noudattaa, jos ei ole perusteltua syytä olettaa, että potilaan tahto olisi muuttunut. Hoitotahdossa henkilö ei kuitenkaan voi edellyttää lääketieteellisiä tai sairaanhoidollisia toimenpiteitä, jotka eivät kuulu hänen sairautensa yleisesti hyväksyttyyn hoitoon.

Hoitotahdon sisällön saa sen kirjoittaja vapaasti valita. Parhaimmillaan se on henkilön omalla tyyliään laatima kertomus hoitoon liittyvistä toiveista. Jos hoitotahdon laatija on epävarma, millaisia asioita hoitotahtoon voi kirjata, hän voi kysyä neuvoa lääkäriltä tai muulta terveydenhuollon ammattilaiselta. Oikeudellisesti pätevän hoitotahdon voi tehdä joko suullisesti tai kirjallisesti. Suullisesti ilmaistusta hoitotahdosta tulee tehdä merkintä potilasasiakirjoihin ja kirjallinen hoitotahto on hyvä kirjata myös Omakantaan. Hoitotahdoista on olemassa useita malleja, joita voi käyttää sellaisenaan tai muokata niitä itselle sopivaksi. Lisätietoja esimerkiksi [Muistiliiton sivulta](#) tai [Terveystietokirjastosta](#).

Sinulla ei ole Potilastiedon arkistoon tallennettua voimassa olevaa hoitotahtoa.

Hoitotahto

Määrään hoitotohtonani seuraavaa: 1

Keskeytä Tallenna hoitotahto 2

Kuva 18 näkymä Hoitotahto-sivulta

Lisätietoja:

- [Katso opastevideo elinluovutustahdosta ja hoitotahdosta Omakannassa \(youtube.com\).](#)

10 Koronatodistus

Koronatodistus-sivulla voit hakea EU:n koronatodistuksen. Todistus on kolmiosainen, ja siihen kuuluvat todistus koronarokotuksesta, todistus koronatestituloksesta ja todistus sairastetusta koronavirustaudista. Pääset osioon klikkaamalla navigaatiovalikosta ”Koronatodistus”.

Saat ladattua koronatodistuksen Omakannasta painamalla ”Koronatodistus”-sivulla todistuksen pdf-linkkiä. Jos sinulla on todistus, se avautuu uuteen välilehteen.

Tallenna pdf-tiedosto omaan puhelimeesi tai muulle laitteelle tai ota siitä kuvakaappaus. Näin todistus on sinulla valmiina, kun tarvitset sitä. Voit myös tulostaa todistuksen paperille.

Jos matkustat, varmista aina kohdemaasi vaatimukset koronatodistukselle. Vaatimukset vaihtelevat eri maissa. Myös Suomessa tulee tarkistaa ajankohtaiset ohjeet koronatodistuksen käytöstä.

Lisätietoja:

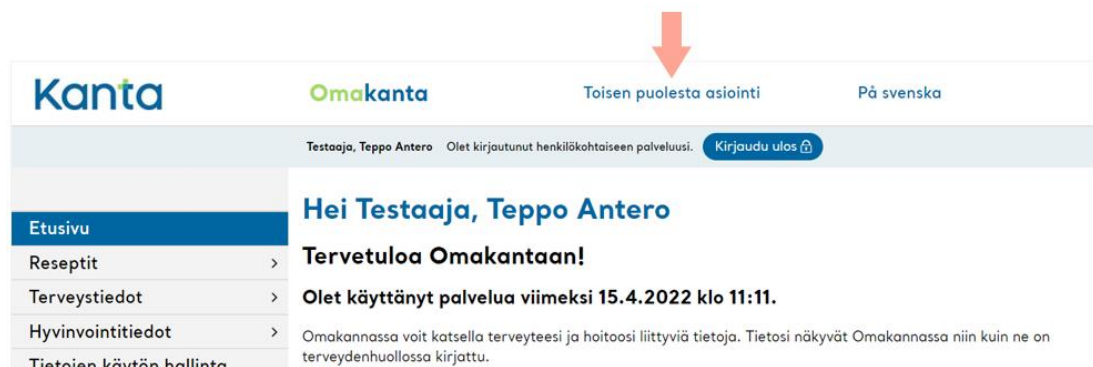
- [Koronatodistus mukaan ulkomaanmatkalle](#)
- [Usein kysyttyä koronatodistuksesta](#)

11 Puolesta asiointi

Voit asioida Omakannassa toisen henkilön puolesta. Puolesta asiointi perustuu

- huoltajuuteen,
- tiedonsaantioikeuteen tai
- valtuutukseen, joka annetaan Suomi.fi-palvelussa.

Omakanta tarkistaa automaattisesti oikeutesi asioida toisen henkilön puolesta Suomi.fi-palvelusta. Pääset aloittamaan puolesta asioinnin Omakannan yläosassa olevasta linkistä ”Toisen puolesta asiointi” (ks. alla oleva kuva).



Linkistä avautuu sivu, jossa on yleistä tietoa toisen puolesta asioinnista Omakannassa.

Tämän jälkeen tulee valita henkilö, jonka puolesta haluaa asioida valitsemalla painike "Siirry valitsemaan henkilö". Henkilön valinta tehdään Suomi.fi Valtuudet-palvelun kautta.

Näet avautuvalta sivulta listan henkilöistä, joiden puolesta voit asioida. Valitse listalta henkilö ja sen jälkeen painike "Valitse ja siirry asiointipalveluun". Painike muuttuu aktiiviseksi (siniseksi), kun joku henkilö on valittu. Tämän jälkeen palvelu ohjaa sinut toisen puolesta asiointiin ja näet puolesta asioitavan henkilön Omakannan etusivun.

Jos asioit toisen henkilön puolesta Omakannassa, sinulla on lähes samat oikeudet kuin puolesta asioitavalla itsellään. Voit esimerkiksi lähettää reseptin uusimispyynnön ja katsoa laboratoriotutkimusten tuloksia. Tiedonsaantioikeutettuna voit katsella lapsen tietoja.

Lisätietoja:

- [Asiointi toisen puolesta](#)
- [Katso opastevideo puolesta asioinnista \(youtube.com\)](#).

11.1 Alaikäisen puolesta asiointi

Voit asioida Omakannassa alaikäisen lapsen puolesta, jos olet hänen huoltajansa tai jos sinulla on tiedonsaantioikeus hänen terveystietoihin.

Omakanta tarkistaa oikeuden asiointiin väestötietojärjestelmästä. Jos olet alle 18-vuotias ja lapsen huoltaja, sinulla on samat oikeudet hoitaa alaikäisen lapsesi asioita kuin täysi-ikäisellä huoltajalla.

Lapsen puolesta asiointi Omakannassa ei ole mahdollista, jos Kanta-palvelut ei pysty tarkistamaan oikeutta asiointiin. Tällaisia tilanteita ovat, jos huoltajalle itselleen on määrätty edunvalvoja, tai jos lapsella on turvakielto. Nämä väestötietojärjestelmässä olevat tiedot voi tarkistaa [Digi- ja väestötietoviraston kautta](#). Tarvittaessa huoltajuustietoja voi selvittää DVV:n Vanhemmuus-yksiköstä: p. 0295 537 314, vanhemmuus@dvv.fi.

Syksystä 2020 alkaen huoltajat ovat voineet asioida kaikkien alaikäisten puolesta Omakannassa. Yli 10-vuotiaiden tietojen näkymisen edellytyksenä on, että lasta hoitavassa terveydenhuollon organisaatiossa on tehty lapsen päätöskyvyn kirjaamista varten tarvittavat

tekniset muutokset potilastietojärjestelmään. Muutostyöt etenevät terveydenhuollossa heidän omien päätöksiensä ja aikataulujen mukaisesti.

Mikäli et näe Omakannassa huollettavan lapsesi tietoja, syynä voi olla:

- Alaikäisen lapsen tietoihin ei ole kirjattu päätöskyvyn arviota, koska kyseisen terveydenhuollon organisaation potilastietojärjestelmässä se ei ole vielä mahdollista.
- Tietojen näkyminen huoltajalle voi olla estetty, jos alaikäinen on terveydenhuollossa arvioitu kyvykkääksi päättämään omasta hoidostaan kyseisen hoitojakson osalta.
- Tietojen näkyminen on viivästetty terveydenhuollossa.

Lisätietoja:

- [Alaikäisen puolesta asiointi](#)
- [Katso opastevideo puolesta asioinnista \(youtube.com\)](#).

11.2 Täysi-ikäisen puolesta asiointi

Täysi-ikäinen henkilö voi antaa toiselle täysi-ikäiselle henkilölle oikeuden asioida puolestaan Omakannassa terveydenhuoltoon liittyvissä asioissa. Puolesta asioiva voi asioida Omakannassa lähes samaan tapaan kuin valtuuttaja asioisi itsekin. Hän voi esimerkiksi katsella puolesta asioitavan tallennettuja tietoja hoidoista, laboratoriotuloksista ja resepteistä sekä lähettää reseptin uusimispyynnön.

Valtuutus tehdään Suomi.fi-verkkopalvelussa. Tarvittavan valtuuden nimi on "Terveydenhuollon asioiden hoito". Valtuutetun täytyy toimia yhteisymmärryksessä valtuuttajan kanssa.

Näin voit valtuuttaa toisen henkilön asioimaan puolestasi Omakannassa:

1. [Tunnistaudu Suomi.fi-verkkopalveluun](#). Tarvitset tunnistautumista varten esimerkiksi verkkopankkitunnukset tai mobiilivarmenteen.
2. Anna palveluun valtuutetun henkilön tiedot (nimi ja henkilötunnus).
3. Valitse valtuus "Terveydenhuollon asioiden hoito".
4. Määrittele valtuudelle myös voimassaoloaika.
5. Tarkista antamasi tiedot ja vahvista valtuus.

Suomi.fi-palvelussa voi myös pyytää toiselta henkilöltä asiointivaltuuden tämän puolesta asiointiin Omakannassa. Pyyntöön vastaanottajan täytyy hyväksyä pyyntö Suomi.fi-valtuuksissa, ennen kuin se muuttuu voimassa olevaksi asiointivaltuudeksi.

Kansalaisneuvonta (p. 0295 000) auttaa tarvittaessa [Suomi.fi](#)-palvelujen käytössä. [Lue lisää Kansalaisneuvonnasta.](#)

Lisätietoja:

- [Täysi-ikäisen puolesta asiointi](#)
- [Katso opastevideo puolesta asioinnista \(youtube.com\).](#)
- [Katso opastevideo valtuuden antamisesta \(youtube.com\)](#)

12 Alaikäinen Omakannan käyttäjänä

Alaikäisenä käyttäjänä pääset kirjautumaan Omakantaan, jos sinulla on sähköiset tunnistautumisvälineet, kuten verkkopankkitunnukset. Omakannan tiedot ovat yksityisiä eikä niitä näe kukaan sellainen, joka ei liity terveytesi hoitoon.

Omakannasta voit itse katsella

- reseptejäsi
- hoitoosi liittyviä kirjauksia
- rokotuksiasi
- laboratorio- ja röntgentutkimuksien tuloksiasi
- mitkä terveydenhuollon yksiköt tai apteekit ovat käsitelleet resepti- tai terveystietojasi Kanta-palvelujen kautta.

Osa Omakannan toiminnoista on rajoitettuja alaikäiselle, mutta voit tehdä ne terveydenhuollossa käynnin yhteydessä. Näitä toimintoja ovat Kanta-informoinnin kuittaaminen, luovutusluvan antaminen, kieltojen asettaminen sekä elinluovutus- ja hoitotahdon kirjaaminen.

Edellä mainitut toiminnot vaativat lääkärin, terveydenhoitajan tai muun terveydenhuollon ammattilaisen arviota sinun päätöskyvystäsi. Päätöskykyisyys tarkoittaa sitä, että pystyt päättämään terveytesi liittyvistä asioista yksin ilman huoltajan apua. Päätöskyky arvioidaan

aina jokaisella käyntikerralla erikseen. Päätöskyvyn tekemiseen vaikuttaa moni syy, kuten ikä, käynnin syy ja hoitosuunnitelma.

Lisätietoja:

- [Omakanta nuorille](#)
- [Nuorten usein kysytyt kysymykset](#)

13 Ongelmatilanteissa toimiminen

Tähän osioon on koottu ohjeita yleisimpiin ongelmatilanteisiin. Ennen palautteen tai kysymyksen lähettämistä kannattaa katsoa, onko samaan kysymykseen jo vastattu. [Usein kysyttyihin kysymyksiin pääset tästä.](#)

Voit esittää kysymyksiä tai antaa palautetta Kanta-palveluihin liittyen sähköpostitse tai asiakaspalautelomakkeella. Voit myös ottaa yhteyttä palvelunumeroon.

- Puhelin: 020 634 4588. Palvelemme arkisin klo 9–16.
- Sähköposti: asiakaspalvelu@kanta.fi
- [Asiakaspalautelomake](#)

13.1 Mitä tehdä, jos kirjautuminen ei onnistu?

Omakantaan tunnistaudutaan sähköisellä henkilökortilla, pankkitunnuksilla tai mobiilivarmenteella. Jos tunnistautumispalvelussa on päivityksestä tai vastaavasta johtuva käyttökatko, ei Omakantaan voi kirjautua. Kokeile kirjautumista myöhemmin uudelleen.

Jos ongelma ilmenee tunnistautumisvaiheessa, vika voi olla Suomi.fi-palvelussa tai käyttämässäsi tunnisteissa. Omakannan tunnistautumisen tarjoaa Suomi.fi-tunnistus. Tarkistathan, että olet myös valinnut oikean tunnistautumistavan, esimerkiksi oikean pankin.

Kansalaisneuvonta (p. 0295 000) auttaa tarvittaessa [Suomi.fi](#)-tunnistuksen käytössä. [Lue lisää Kansalaisneuvonnasta.](#)

13.2 Mitä tehdä, jos koronatodistus ei muodostu Omakannassa?

Voit saada rokotustodistuksen Omakannasta sen jälkeen, kun rokotteen antaja on tallentanut rokotustiedot Kanta-palveluihin oikeassa muodossa. Yleensä todistus on saatavilla viiden vuorokauden kuluessa rokotuksen antamisesta.

Testitodistus on saatavissa heti, kun tieto testituloksesta on siirtynyt Omakantaan. Yleensä testitulostodistus on saatavilla vuorokauden kuluessa näytteen ottamisesta. Tietojen päivittymisessä saattaa olla viiveitä. Sairastamistodistus on yleensä saatavilla 11 vuorokauden kuluttua positiivisesta testituloksesta.

Jos todistustasi ei vielä näy Omakannassa ja tarvitset todistusta akuutisti, ole yhteydessä terveydenhuoltoon ja pyydä heiltä todistusta. Monista julkisen terveydenhuollon toimipaikoista on mahdollista tulostaa paperinen EU:n koronatodistus.

Lue lisää:

- [Usein kysyttyä koronatodistuksesta](#)
- [Koronatodistus mukaan ulkomaanmatkalle](#)

13.3 Miksi resepti- tai terveystietojani ei näy Omakannassa?

Omakanta näyttää ne tiedot, jotka on tallennettu Kanta-palveluihin. Kun palveluja huolletaan, voi olla, että kaikki tiedot eivät ole käytettävissä Omakannassa sillä hetkellä.

Poikkeustilanteissa asiasta tiedotetaan kanta.fi-sivustolla.

Tiedot eivät näy Omakannassa, jos niitä ei ole vielä terveydenhuollossa tallennettu Kanta-palveluihin. Jos terveystietoja, esim. laboratoriotutkimusten tuloksia, ei pääse katsomaan Omakannasta, niin voit pyytää tiedot siitä terveydenhuollon yksiköstä, jossa olet asioinut. Jos reseptitietoja ei pääse katsomaan, niin voit pyytää reseptien yhteenvetotulosteen apteekista tai terveydenhuollosta.

13.4 Mitä tehdä, jos reseptin uusimispyynnön lähettäminen ei onnistu?

Jos reseptin uusimispyynnön lähettäminen ei onnistu Omakannassa, niin voit pyytää uusimista apteekissa tai suoraan terveydenhuollosta.